
# RTV-03

UNIVERSAL REMOTE CONTROL

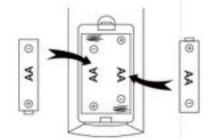
#### INRODUCTION:

We just wanted to say thant you for purchasing our RTV-03 universal TV Remote Control. Your new RTV-03 is a universal remote lets you replace a broken or lost remote. RTV-03 is a universal remote that gathers more than 1000 codes in one single product. These codes also include a lot of LCD TV codes. It retains codes when changing batteries.

#### A: ABOUT THE INTERFACE



#### **B: INSTALLING THE BATTERIES**



#### Note on batteries

the old batteries with new ones.

! To prevent the electrolyte from leaking remove the batteries when you plan not to use the controller for along period of time.

#### SETTING REMOTE CONTROL

This remote has four kinds SETTING ways[a,b,c,d]. Please select any one of the operation

## a. Brand search Tum on the TV, Wait the image come out

1. Press and hold the key(SET)and the brand key for 5 seconds. When the indicate flashes, it starts to search.



2. Please hold the two keys until the TV volume changes, then release them. It will save the setting.



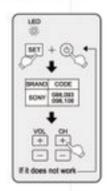
3. Please test the main function.If it does not work, please repeat from step 1 or try other search ways.

| If i | r | d | 'n | ve. | n | nt | w | nı | k |
|------|---|---|----|-----|---|----|---|----|---|

| 48      | 2       | PIC     | SOU     | •        | •        | 4                   | •          | AV      | 1      |
|---------|---------|---------|---------|----------|----------|---------------------|------------|---------|--------|
| STRONG  | SANYO   | THOMSON | GRUNDIG | DAEWOO   | AMAAKAI  | ROLSEN/<br>HORIZONT | SOKOL      | DRE SAT | SONY   |
| 2       | 3       | 4       | 5       | 6        | 7        | 8                   | 9          | 0       | -/     |
| SAMSUNG | PHILIPS | TOSHBA  | JVC     | GOLOSTAR | MTSUBISH | SHARP               | PRIVASONIC | NEC     | HITACH |

## b. Manual Input Turn on the TV, Wait the image come out

- 1. Press and hold the key(SET)and(POWER)until the LED is lit release it.
- 2. Input three code number refers to the code list. When LED light turns off, thesetting is completed, [Please test the main function. If it does not work please repeat from step 1-2 or try other search ways.]
- 3. If you want to stop setting please press SET key for a

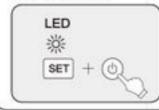


### C. Manual search

1. Turn on the TV, Wait the image come out.



2.Press and hold the key [SET]and[POWER]until the LED is lit, release it.









## d. Automatic search

- Point the remote to the TV.Press and hold the key[SET]about 5 seconds until the LED is lit.It will search automatically.
- When the TV volume changes please release the key.It will save the setting [During the automatic search process,only if the volume of the TV changes, please press the key(SET) to save the setting. If other things happen to the TV, such as channel
- Please test the main function. If it does not work please repeat from step 1.

#### D: NOTES

- ONLY YOUR TV HAVE RECEIVING FUNCTION OR RECEIVING EQUIPMENT THEN CAN USE THIS REMOTE.
- IF IMPROPER OPERATION, THE REMOTE MAY DIED SO NOW YOU SHOULD TAKE OUT THE BATTERY AND WAIT 20 MINUTES THEN **PUTIN THE BATTERY AND RE-SET**

#### E: SPECIFCATIONS

Shell material:

 Operable distance: More than 8 metres.

 Power requirements: DC 3V

 Battery type: Two size AA batteies

#### F: SERVICE

If you have troubles in using the remote control so please contact us.We will try our best to serve you.Please don't open the controller by yourself. We will not take the responsibility if you open it by yourself.



Инструкция по эксплуатации

#### **RTV-03**

УНИВЕРСАЛЬНЫЙ ПУЛЬТ ДИСТАНЦИОННОГО УПРАВЛЕНИЯ

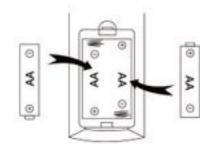
#### ВВЕДЕНИЕ:

Мы хотим поблагодарить вас за покупку универсального пульта дистанционного управления RTV-03. Ваш новый универсальный пульт дистанционного управления RTV-03 позволит заменить сломанный или потерянный пульт. RTV-03 универсальный пульт дистанционного управления, который содержит более 1 000 кодов в одном устройстве. Эти коды также включают в себя множество кодов ЖК-телевизоров. Он сохраняет коды при замене батарей.

### А. ВНЕШНИЙ ВИД



#### Б: УСТАНОВКА БАТАРЕЙ



#### Примечание по батареям


! Не вставляйте старые и новые батареи или различные типы батарей вместе.

! В случае утечки электролита очистите аккумуляторный отсек салфеткой и замените. старые батареи на новые.

Если вы планируете не использовать пульт в течение долгого периода времени. извлеките батареи, чтобы предотвратить утечку электролита.

#### В: НАСТРОЙКА ПУЛЬТА ДИСТАНЦИОННОГО **УПРАВЛЕНИЯ**

Данный пульт может быть HACTPOEH четырымя способами (a. б. в. rl. выберите любой из способов



Включите телевизор. подождите, пока появится

1. Нажмите и удерживайте кнопку [SET] (Ввод) и кнопку бренда в течение 5 секунд. Когда индикатор начнет мигать, пульт начнет поиск.



2. Удерживайте две кнопки до тех пор, пока не изменится громкость телевизора, а затем отпустите их. Пульт сохранит настройку.



3. Проверьте работу пульта. Если он не работает, повторите действия с шага 1 или попробуйте другие способы поиска.

DOM: SANYO Kayan **+** (c) (+) Если он не работает ..

SCROY 066,093 066,106

Tpoes, Kavan

milli

|         |         | Изобр.  |         |                |          |                   | •         | AV      | 1       |
|---------|---------|---------|---------|----------------|----------|-------------------|-----------|---------|---------|
| STRONG  | SANYO   | THOMSON | GRUNDIG | DAEWOO         | AMAJAKK  | ROLSEN<br>HOREONT | 50001     | DRE SAT | SONY    |
| 2       | 3       | 4       | 5       | 6              | 7        | 8                 | 9         | 0       | die     |
| SAMSUNG | PHILIPS | TOSHIBA | JVC     | LG<br>SOLDSTAR | MTSUBISH | SHARP             | PANASONIC | NEC     | HITACHI |

# Ручной ввод

Включите тепевизоп подождите, пока поваится

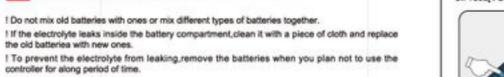
- Нажмите и удерживайте хнопки [SET] (Ввод) и [POWER] (Включение), пока не загорится светодиод, затем от-
- Введите три цифры кода из списка кодов. После того. как светодиод погаснет, настройка завершена. [Проверьте работу пульта. Если он не работает, повторите шаги 1-2 или попробуйте другие способы поиска.]
- 3. Если вы хотите прекратить настройку, нажмите кнопку SET (Ввод) на некоторое время

# Ручной поиск



2. Нажмите и удерживайте кнопки (SET) (Ввод) и [POWER] (Включение), пока не загорится светодиод, затем отпустите их.






TV

SET

.millill

VOLUME















#### г. Автоматический поиск

- Направьте пульт на телевизор. Нажимте и удерживайте кногку [SET] (Ввод) около 5 секунд, пока не загорится светодиод. Он начнет автоматический поисх.
- Когда громкость телевизора изменится, отпустите кнопку. Пульт сохранит настройку. [Чтобы сохранить настройку в процессе автоматического поиска нажимайте кнопку [SET] (Ввод), только если изменилась громкость телевизора. Если с телевизором происходят другие действия, например, смена канала, пожалуйста, проигнорируйте это.)
- Проверьте работу пульта. Если он не работает, повторите действия с шага 1.

#### Г: ПРИМЕЧАНИЯ

- ФУНКЦИЕЙ ПРИЕМА ОБЛАДАЮТ ТОЛЬКО ВАШ ТЕЛЕВИЗОР ИЛИ ОБОРУДО-ВАНИЕ, КОТОРОЕ МОЖЕТ ИСПОЛЬЗОВАТЬ ДАННЫЙ ПУЛЬТ ДИСТАНЦИОН-НОГО УПРАВЛЕНИЯ.
- ПРИ НЕПРАВИЛЬНОЙ ЭКСПЛУАТАЦИИ ПУЛЬТ МОЖЕТ ПЕРЕСТАТЬ РА-БОТАТЬ, В ТАКОМ СЛУЧАЕ СЛЕДУЕТ ИЗВЛЕЧЬ БАТАРЕЮ И ПОДОЖДАТЬ 20 МИНУТ, ЗАТЕМ ВНОВЬ ВСТАВИТЬ БАТАРЕЮ И НАСТРОИТЬ ПУЛЬТ ЗА-НОВО

#### Д: ХАРАКТЕРИСТИКИ

• Материал корпуса: АБС

Рабочее расстояние: Более 8 метров

Питание: 3 В пост. тока

Тип батарей: Две батареи размера АА

#### Е: ОБСЛУЖИВАНИЕ

Если у вас возникли проблемы с использованием пульта дистанционного управления, свяжитесь с нами. Мы постараемся помочь вам. Пожалуйста, не открывайте пульт самостоятельно. Мы не несем ответственность, если вы откроете его самостоятельно.

| BRAND      | CODE  |
|------------|---|
| AIWA       | 814,827,884   |
| AKAI       | 886,157,885,809,176,053,782,787,795,840,845,849,    |
|            | 850,854,863,865,887,888,889,059,006,890,891,073,883 |
| AKIRA      | 886,786,746,447,704,053,384,537                     |
| 1777723    | 539,519,440,807,892,893,894,044                     |
| AVEST      | 176,807   |
| ввк        | 134   |
| веко       | 895,896,897,040,374                                 |
| BENQ       | 841,846   |
| CHANGHONG  | 028.130.131.138.139.141.146.151.156.161.166.171,    |
|            | 176,181,186,196,201,285,315,323,331,340,341,346,    |
|            | 351,361,365,366,371,376,381,386,390,396,401,406,    |
|            | 411,415,416,421,431,432,436,440,441,446,451,456,    |
|            | 457,461,466,474,476,481,482,486,491,498,502,658,    |
|            | 663,668,679,683,688,729,745,781,786,791,852,858     |
| CONROWA    | 063,068,178,353,468,473,514,537                     |
| 3.00003033 | 542,547,552,562,740                                 |
| CYBEX      | 752   |
| DAEWOO     | 808 .813.819  |
| DRE        | 855,927,924   |
| ELENBERG   | 248,258,265,807                                     |
| ERISSON    | 898,746,807,764,157,440,148,814,033                 |
| FUNAI      | 412,899,900,248,807                                 |
| GENERAL    | 924,927,855   |
| GOLDSTAR   | 776,530,797,798,803,818,830,861<br>862,901          |
| GRUNDIG    | 843,777,778,783,788,793<br>Video(874)               |
| HAIER      | 524,001,003,059,158,190,195,205,214,219,529,534,    |
|            | 682,684,687,694,715,720,739,756,761,774,807,812,    |
|            | 825,832,524   |
| HI-VISION  | 152   |
|            | 368,385,419,478,483,609,614,619                     |
|            | 624,629,634,670,675,680,681                         |
| SANYO      | 123,533,815,123,143,148,206,333,503,508,513,518,    |
| Oratio .   | 120,000,010,120,170,170,200,000,000,000,010,010,    |

| BRAND     | CODE  |  |  |  |  |
|-----------|---|--|--|--|--|
| SANSUI    | 748   |  |  |  |  |
| SHARP     | 773,768,763,423,917,104,126,388   |  |  |  |  |
| 8         | 393,398,403,413,418,758   |  |  |  |  |
| SHIVAKI   | 759,893,447,482   |  |  |  |  |
| SITRONIKC | 053   |  |  |  |  |
| SKYWORTH  | 000.005.026.031.036.045.050.054.055.060.065.079 086.091,111,121,129,138,150,155.160.162,165.167 170,172,175,177,180,182,187,197,202,207,212,217 222,225,227,232,242,247,252,257,262,267,277,262 287,292,297,302,312,317,322,326,327,337,342,347 369,379,384,389,470,490,515,532,539,540,544,549 557,560,575,577,585,588,595,597,600,603,608,613 617,618,623,628,633,637,638,643,648,652,653,657 663,664,667,669,673,674,678,702,709,712,717,725 727,730,746,751,765,769,770,780,785,790,839,844 |  |  |  |  |
| SNOWA     | 875 ,880,882  |  |  |  |  |
| SOKOL     | 804,809   |  |  |  |  |
| SONY      | 913,836,088,093,098,106,109,234,239,244,249,254<br>259,264,269,274,279,284,289,294,299,304,309,314<br>428   |  |  |  |  |
| STRONG    | 833,842,847,851,866,868   |  |  |  |  |
| SUPRA     | 746,794,133   |  |  |  |  |
| SVA       | 025,041,198,203,208,554,738   |  |  |  |  |
| TCL       | 447,021,039,048,061,087,094,099,255,265,270,275 280,290,295,300,305,320,325,330,335,345,350,355 370,375,380,395,397,400,402,405,410,412,417,420 422,425,427,430,433,435,437,438,442,443,445,450 460,465,475,480,485,495,500,505,510,606,611,615 616,620,621,625,626,631,636,639,644,649,654,656 718,723,724,728,733,763,784,848   |  |  |  |  |
| THOMSON   | 853,914,915,916,792,824,828,838,867   |  |  |  |  |
| TOSHIBA   | 081,191,806,216,221,226,231,236,241,246,251,256<br>261,266,286,311,336,356,391,426,471  |  |  |  |  |
| VESTEL    | 919,918,920,015   |  |  |  |  |
| VITYAS    | 921,530,015   |  |  |  |  |
| XIHU      | 008,029,030,071,084,174,179,184,741   |  |  |  |  |
| X.VISION  | 873   |  |  |  |  |
| OTHERS    | 004,032,057,073,083,097,119,127,128,210,215,220<br>224,271,543,594,598,599,604,689,692,697,714,732<br>736,747,750   |  |  |  |  |
| HR13      | 882   |  |  |  |  |
| HORIZONT  | 530,901,801,775   |  |  |  |  |
| HORIZONT  | 530,901,02,903,775,789,794,796<br>799,801,823,837,857,859   |  |  |  |  |
| HISENSE   | 133,003,016,022,024,034,035,043,044,132,163,168<br>173,185,204,209,229,276,281,291,296,301,338,343<br>348,448,453,458,463,511,516,519,535,538,548,555<br>558,559,563,554,567,568,569,572,573,574,578,575<br>582,583,584,587,589,592,602,607,812,822,827,632<br>642,647,672,677,699,700,704,705,706,710,711,716  |  |  |  |  |

| BRAND            | CODE   |
|------------------|--|
| НІТАСНІ          | 076,496,501,506,526,531,536,541,019,037,103,108,<br>113,116,149,545,546,551,556,561,566,571,749,811,<br>816,821,826,511,516,521  |
| HYRUNDAI         | 746,133,447  |
| JAV              | 066  |
| JINXING(sva)     | 010,020,153,164,169,213,218,223,228,316,373,429,<br>492,493,497,507,521,580,590,635,640,645,650,655,<br>660,676,737,744  |
| JVC              | 757,762,767,772,802  |
| KONKA            | 879,033,006,012,014,038,062,072,074,077,115,120, 124,125,144,248,253,258,263,268,273,278,283,288, 293,298,303,308,313,318,352,362,367,372,377,387, 392,394,399,404,409,424,479,484,489,494,499,504, 605,610,641,646,651,656,686,701,707,721,726,731, 800,805,810,878 |
| LG               | 776,601,530,056,096,447,520,525,576,586,591,596,771  |
| LOEWE            | 922  |
| MITSUBISHI       | 760,829,831,834,835,860  |
| NEC              | 876  |
| ORION            | 904,905,923,807  |
| PANAROMA         | 045  |
| PANASONIC        | 822,906,864,869,053,078,114,133,243,319,324,329,<br>334,339,344,349,354,359,364,434,439,444,550,696,817  |
| PANDA            | 002,042,047,052,107,140,152,154,159,233,238,321,<br>378,383,414,452,462,467,472,477,487,509,555,565,<br>570,630,708  |
| PEONY            | 017,082,135,189,310,488,512,517<br>522,665,666,671,691,742   |
| PHILIPS          | 759,764,064,901,015,040,069,070,075,080,085,090,<br>095,100,105,110,230,240,245,754  |
| POLAR            | 020,447  |
| PRIMA            | 013,018,023,027,049,067,089,112,117,122,134,145,157, 192,200,211,235,237,250,260,272,307,328,332,357,374, 382,407,449,454,459,464,469,661,693,698,703,722  |
| PROWEST          | 926  |
| QINGHUAT ONGFANG | 046,051,118,593,719,734,743  |
| REKORD           | 133,907,908,909,910  |
| ROLSEN           | 176,432,157,883,775,789,794,796<br>799,801,823,837,857,859,911,912   |
| ROWA             | 092,102,183,188,193,199,358,455<br>527,581,690,695   |
| RUBIN            | 897,902,779,040  |
| SAMSUNG          | 685,877,755,137,925,902,385,007<br>009,137,142,147,194,306,360,363   |
| SANAM            | 872,883  |